

**Инструкция для секретаря государственной экзаменационной комиссии (ГЭК) по работе в системе «Электронное обучение ИРНИТУ» при проведении государственной итоговой аттестации: государственного экзамена, защите выпускных квалификационных работ, представлению научного доклада об основных результатах научно-квалификационной работы (диссертации)**

Уважаемые секретари ГЭК!

В системе «Электронное обучение ИРНИТУ» Вы можете ознакомиться с ВКР студентов и основными документами, необходимыми для проведения процедуры защиты ВКР (представлению научного доклада об основных результатах научно-квалификационной работы (диссертации)). Проверить корректность заполненных сведений, комплектность загруженных документов, а также принять решение о возможности допуска студента к защите ВКР (представлению научного доклада об основных результатах научно-квалификационной работы (диссертации)).

Для этого необходимо пройти по ссылке:

<https://el.istu.edu/login/index.php>

После чего ввести данные своей учетной записи (логин и пароль) в соответствующих полях и нажать клавишу «Вход»:

Электронное обучение ИРНИТУ

1  
2  
3

Логин / E-mail

Пароль

Запомнить меня

Вход

Забыли логин или пароль?

Вашем браузере должен быть разрешен прием cookies

Добро пожаловать!

Регистрация в системе:

[Инструкция для студентов.](#)

[Инструкция для преподавателей.](#)

Не можете войти на сайт? Введите логин (номер зачетки) или email по ссылке чтобы восстановить пароль (даже если вы не помните, вы могли входить на сайт раньше).

Посетите сайт Центра электронного обучения

Установите мобильное приложение Moodle

По вопросам технической поддержки обращаться: [support@el.istu.edu](mailto:support@el.istu.edu)  
+7 (3952) 405616

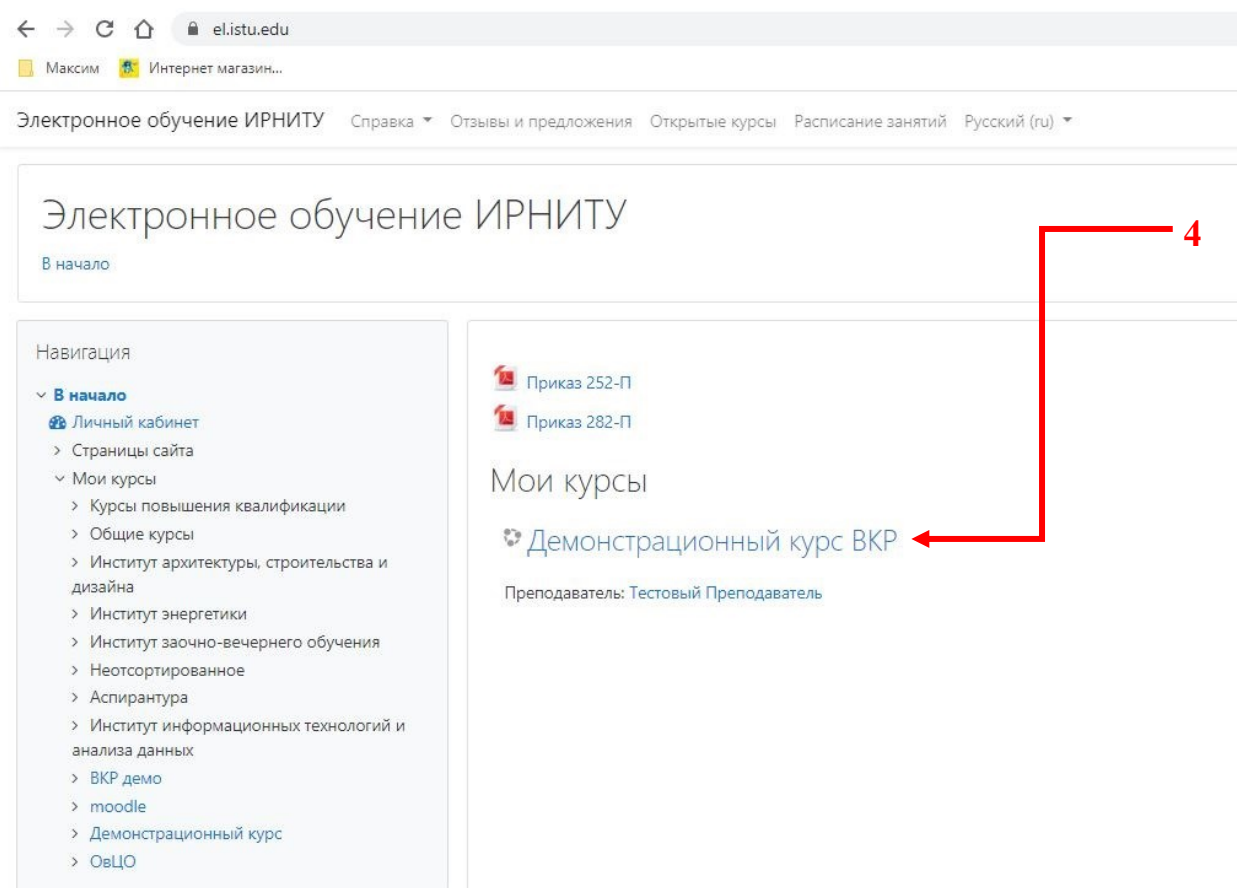
Подробную инструкцию по первичной регистрации в системе Вы можете найти по ссылке: <https://clck.ru/NCwhD>.

Обратите внимание, что данная инструкция подходит только для ПЕРВИЧНОЙ регистрации. В случае, если Вы уже посещали сайт «Электронного обучения ИРНИТУ», для авторизации необходимо использовать пароль, который Вы указывали ранее при регистрации.

Если пароль Вами был утерян, можно восстановить доступ к системе следующим способом: [https://el.istu.edu/login/forgot\\_password.php](https://el.istu.edu/login/forgot_password.php)

После успешной авторизации в системе на главной странице Вашего личного кабинета во вкладке «Мои курсы» необходимо найти курс по защите ВКР того направления подготовки, секретарем ГЭК которого Вы являетесь:

Например,



Для Вашего удобства курс по защите ВКР будет располагаться приоритетным в списке курсов, на которые Вы зачислены. В противном случае необходимо проверить весь список Ваших курсов, пролистав страницу или обратиться в службу поддержки по телефону 405616 или на электронную почту [support@el.istu.edu](mailto:support@el.istu.edu).

После того, как Вы нашли нужный курс по защите ВКР, необходимо перейти непосредственно на сам курс, для этого нажмите на его название.

Ниже приведена примерная структура курса – она может отличаться в зависимости от направления подготовки. Среди всех элементов наиболее важными являются:



С помощью этого элемента Вы можете ознакомиться с ВКР (научный доклад об основных результатах научно-квалификационной работы (диссертации))

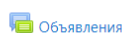


При помощи данного элемента, согласно графику, будет проходить защита ВКР (представление научного доклада об основных результатах научно-квалификационной работы (диссертации))






Рассмотрим каждый элемент более подробно в соответствии с логикой проведения процедуры защиты ВКР.

Так, лицом, ответственным за нормоконтроль, осуществляется проверка ВКР и ее согласование с заведующим кафедрой (руководителем подразделения). Здесь Вы можете скачать и просмотреть ВКР и презентацию при необходимости.



Для этого на стартовой странице курса по защите ВКР необходимо выбрать элемент «ВКР», где необходимо нажать на его название (см. 5.1):






#### Нормативные документы

-  Положение о проведении государственной итоговой аттестации по образовательным программам высшего образования - программам бакалавриата, программам специалитета и программам магистратуры в ИРНИТУ
-  Регламент проведения государственной итоговой аттестации в ФГБОУ ВО «Иркутский национальный исследовательский технический университет» в условиях распространения коронавирусной инфекции (COVID-19)
-  Положение о проверке на объем заимствования
-  Порядок организации рецензирования ВКР/НКР в ФГБОУ ВО ИРНИТУ
-  Порядок подачи и рассмотрения апелляций

#### Гос. экзамен

-  Тест
- 

#### Защита ВКР

- 
-  ВКР
-  Документация по защите ВКР

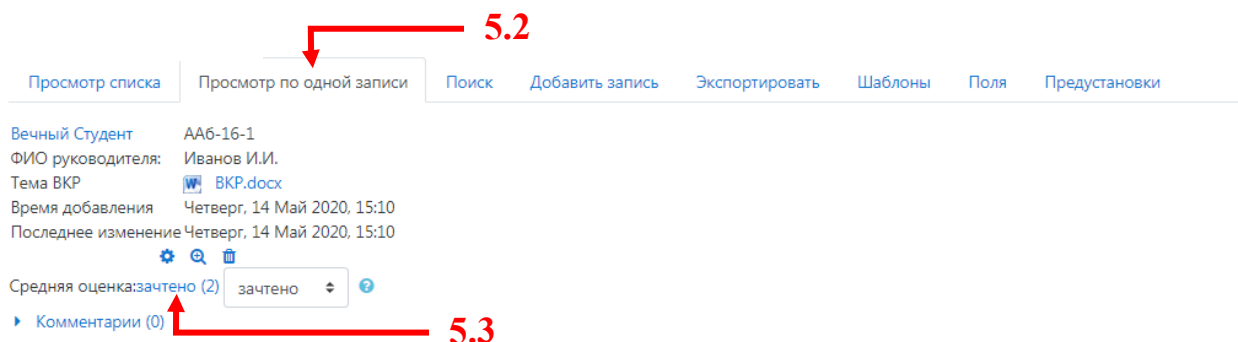
Уважаемые студенты! Ваши дипломы можно прикрепить здесь. Для этого необходимо перейти во вкладку "Добавить запись"

5.1

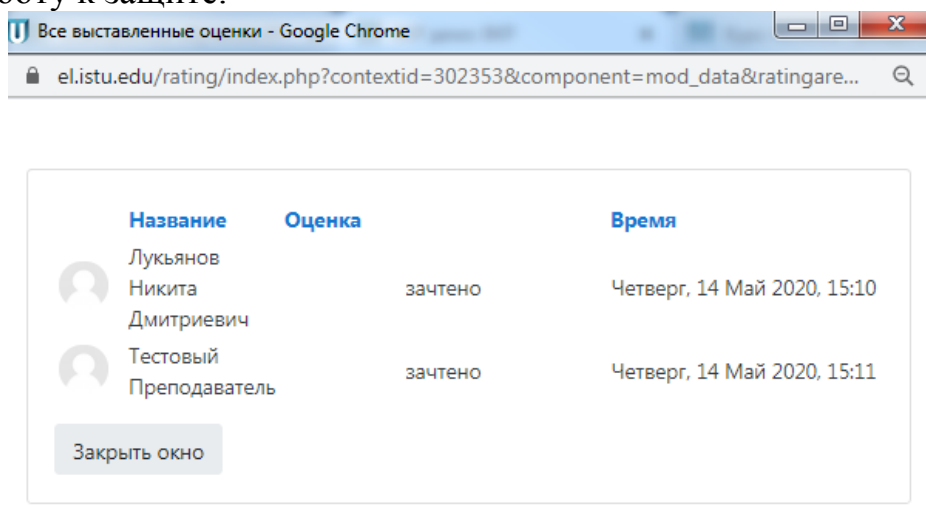
По вопросам технической поддержки обращаться: [support@el.istu.edu](mailto:support@el.istu.edu)  
+7 (3952) 405616

После этого будет открыто окно со всеми загруженными студенческими записями. Рассмотрим дальнейшие действия на примере загрузки ВКР любым студентом. Вам, как секретарю ГЭК, необходимо убедиться, что работа студента прошла нормоконтроль и допущена к защите заведующим кафедрой (руководителем подразделения).

Для этого переходим во вкладку «Просмотр по одной записи» (см. 5.2)



Здесь Вы можете скачать и просмотреть загруженную студентом ВКР (презентацию или раздаточный (демонстрационный материал), при необходимости), после чего убедиться в том, что заведующий и нормоконтролер ознакомились с данной работой и допустили её к защите. Для этого необходимо в поле «Средняя оценка», щелкнуть на слово «Зачтено» (см 5.3) и в открывшемся окне увидеть кто из преподавателей допустил/не допустил работу к защите.



Если студент допущен, поле его сведений примет следующий вид (система уберет красную заливку фона):

По вопросам технической поддержки обращаться: [support@el.istu.edu](mailto:support@el.istu.edu)  
+7 (3952) 405616

## ВКР

Видимые группы: Все участники

[Просмотр списка](#) [Просмотр по одной записи](#) [Поиск](#) [Добавить запись](#) [Экспортировать](#) [Шаблоны](#) [Поля](#) [Предустановки](#)

Записей на странице 10 Найти Сортировать по Время добавления По возрастанию ☐ Расширенный поиск [Сохранить настройки](#)


Ниже представлены все работы, предоставленные студентами

<input type="checkbox"/>	Вечный Студент	АА6-16-1
	ФИО руководителя:	Иванов И.И.
	Тема ВКР	<a href="#">ВКР.docx</a>
	Презентация и/или раздаточный материал(*-при наличии):	<a href="#">Презентация.pdf</a>
	Время добавления	Среда, 13 Май 2020, 09:39
	Последнее изменение	Среда, 13 Май 2020, 09:39






[Выбрать все](#) [Убрать выделение](#) [Удалить выделенные](#)

Работа такого студента прошла  
нормоконтроль и проверку  
заведующим кафедрой



Далее Вам необходимо ознакомиться со всеми остальными документами по защите ВКР, для этого аналогично предыдущему этапу, сначала необходимо выбрать элемент «Документация по защите ВКР» и нажать на его название (см. 6.1):

 Объявления




## Нормативные документы

-  Положение о проведении государственной итоговой аттестации по образовательным программам высшего образования - программам бакалавриата, программам специалитета и программам магистратуры в ИРНИТУ
-  Регламент проведения государственной итоговой аттестации в ФГБОУ ВО «Иркутский национальный исследовательский технический университет» в условиях распространения коронавирусной инфекции (COVID-19)
-  Положение о проверке на объем заимствования
-  Порядок организации рецензирования ВКР/НКР в ФГБОУ ВО ИРНИТУ
-  Порядок подачи и рассмотрения апелляций

## Гос. экзамен

-  Тест
-  конференция

## Защита ВКР

-  конференция
-  ВКР
-  Документация по защите ВКР

Уважаемые студенты! Ваши дипломы можно прикрепить здесь. Для этого необходимо перейти во вкладку "Добавить запись"

После этого будет открыто следующее окно:

По вопросам технической поддержки обращаться: [support@el.istu.edu](mailto:support@el.istu.edu)  
+7 (3952) 405616

## Документация по защите ВКР

Уважаемые студенты! Ваши дипломы можно прикрепить здесь. Для этого необходимо перейти во вкладку "Добавить запись"

Видимые группы: Все участники

Просмотр списка    **Просмотр по одной записи**    Поиск    Добавить запись    Экспортировать    Шаблоны    Поля    Предупреждения

Записей на странице: 10    Найти:    Сортировать по: Время добавления    По возрастанию    ☐ Расширенный поиск    Сохранить настройки

Ниже представлены все работы, предоставленные студентами

Вечный Студент

ФИО руководителя:

Наименование ВКР

Справка по результатам проверки на наличие неправомерных заимствований:

Презентация и/или раздаточный материал(\*-при наличии):

Отзыв руководителя:

Рецензия (для программ специалитета, магистратуры и аспирантуры):

Портфолио:

Иное:

Время добавления

Последнее изменение

ААБ-16-1

Иванов И.И.

Справка Антиплагиат.pdf

Отзыв.pdf

Рецензия.pdf

Портфолио.pdf

Справки о внедрении.pdf

Среда, 13 Май 2020, 12:42

Среда, 13 Май 2020, 12:42

Выбрать все

Убрать выделение

Удалить выделенные

Перечень обязательных документов отличается от образовательной программы студента.  
Примечание: см. страницу 8 настоящей Инструкции

Далее необходимо перейти во вкладку «Просмотр по одной записи»

## Документация по защите ВКР

Уважаемые студенты! Ваши дипломы можно прикрепить здесь. Для этого необходимо перейти во вкладку "Добавить запись"

Видимые группы: Все участники

Просмотр списка    **Просмотр по одной записи**    Поиск    Добавить запись    Экспортировать    Шаблоны    Поля    Предупреждения

Записей на странице: 10    Найти:    Сортировать по: Время добавления    По возрастанию    ☐ Расширенный поиск    Сохранить настройки

Ниже представлены все работы, предоставленные студентами

Вечный Студент

ФИО руководителя:

Наименование ВКР

Справка по результатам проверки на наличие неправомерных заимствований:

Презентация и/или раздаточный материал(\*-при наличии):

Отзыв руководителя:

Рецензия (для программ специалитета, магистратуры и аспирантуры):

Портфолио:

Иное:

Время добавления

Последнее изменение

ААБ-16-1

Иванов И.И.

Справка Антиплагиат.pdf

Отзыв.pdf

Рецензия.pdf

Портфолио.pdf

Справки о внедрении.pdf

Среда, 13 Май 2020, 12:42

Среда, 13 Май 2020, 12:42

Выбрать все

Убрать выделение

Удалить выделенные

Здесь Вы можете скачать и просмотреть любой загруженный студентом документ, после чего выполнить одно из следующих действий:

1. Допустить студента к защите ВКР (если все заполнено верно, все необходимые документы в наличии).

Для этого в нижней части окна необходимо нажать на символ «»:



6.2



По вопросам технической поддержки обращаться: [support@el.istu.edu](mailto:support@el.istu.edu)  
+7 (3952) 405616

**2. Отправить документы для защиты ВКР на доработку (см. 6.3), обязательно оставив комментарий, что конкретно подлежит исправлению.**

### Документация по защите ВКР

Уважаемые студенты! Ваши дипломы можно прикрепить здесь. Для этого необходимо перейти во вкладку "Добавить запись"

Видимые группы: Все участники

Просмотр списка    Просмотр по одной записи    Поиск    Добавить запись    Экспортировать    Шаблоны    Поля    Предусстановки

Вечный Студент	АА6-16-1
ФИО руководителя:	Иванов И.И.
Наименование ВКР	
Справка по результатам проверки на наличие неправомерных заимствований (*-при наличии):	Справка Антиплагиат.pdf
Презентация и/или раздаточный материал (*-при наличии)	
Отзыв руководителя:	Отзыв.pdf
Рецензия (для программ специалитета, магистратуры и аспирантуры):	Рецензия.pdf
Портфолио:	Портфолио.pdf
Иное:	Справки о внедрении.pdf
Время добавления	Среда, 13 Май 2020, 12:42
Последнее изменение	Среда, 13 Май 2020, 12:42

Средняя оценка: -    Оценить...

▶ Комментарии (0)

6.3

Для этого выбрать запись со сведениями и документами нужного студента и в нижней части окна нажать «Комментарии»:

### Документация по защите ВКР

Уважаемые студенты! Ваши дипломы можно прикрепить здесь. Для этого необходимо перейти во вкладку "Добавить запись"

Видимые группы: Все участники

Просмотр списка    Просмотр по одной записи    Поиск    Добавить запись    Экспортировать    Шаблоны    Поля    Предусстановки

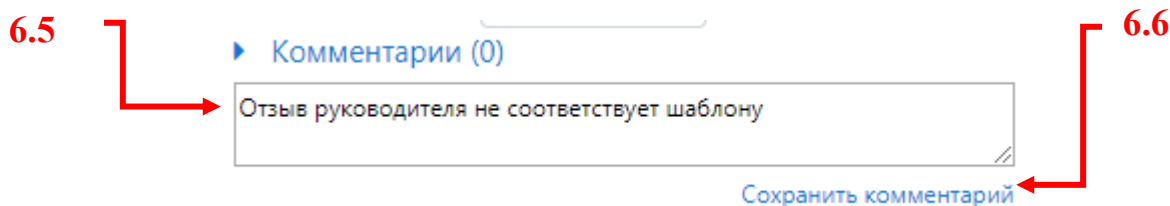
Вечный Студент	АА6-16-1
ФИО руководителя:	Иванов И.И.
Наименование ВКР	
Справка по результатам проверки на наличие неправомерных заимствований (*-при наличии):	Справка Антиплагиат.pdf
Презентация и/или раздаточный материал (*-при наличии)	
Отзыв руководителя:	Отзыв.pdf
Рецензия (для программ специалитета, магистратуры и аспирантуры):	Рецензия.pdf
Портфолио:	Портфолио.pdf
Иное:	Справки о внедрении.pdf
Время добавления	Среда, 13 Май 2020, 12:42
Последнее изменение	Среда, 13 Май 2020, 12:42

Средняя оценка: -    Оценить...

▶ Комментарии (0)

6.4

В открывшемся поле необходимо в полном объеме указать необходимость исправлений (см. 6.4). Например,



После чего нажать «Сохранить комментарий» (см. 6.6).

Если студент исправил все замечания полностью, необходимо допустить его к защите согласно п.1 стр. 6 настоящей инструкции, либо оставить новый комментарий до полного устранения замечаний.

**Важно:** необходимо проверить документы всех студентов и подтвердить, либо отклонить допуск к защите ВКР.

Если студент допущен, поле его сведений примет следующий вид (система уберет красную заливку фона):

### Документация по защите ВКР

Уважаемые студенты! Ваши дипломы можно прикрепить здесь. Для этого необходимо перейти во вкладку "Добавить запись"

Видимые группы: Все участники

Просмотр списка    Просмотр по одной записи    Поиск    Добавить запись    Экспортировать    Шаблоны    Поля    Предусстановки

Запись одобрена

Вечный Студент	ААБ-16-1
ФИО руководителя:	Иванов И.И.
Наименование ВКР	
Справка по результатам проверки на наличие неправомерных заимствований (*-при наличии):	Справка Антиплагиат.pdf
Презентация и/или раздаточный материал (*-при наличии)	
Отзыв руководителя:	Отзыв.pdf
Рецензия (для программ специалитета, магистратуры и аспирантуры):	Рецензия.pdf
Портфолио:	Портфолио.pdf
Иное:	Справки о внедрении.pdf
Время добавления	Среда, 13 Май 2020, 12:42
Последнее изменение	Среда, 13 Май 2020, 12:42

Средняя оценка: - Оценить... ↕

Комментарии (0)

**Примечания** к сведениям и документам, подлежащим заполнению и загрузки студентами в элементах «ВКР» и «Документация по защите ВКР»:

#### Сведения:

- Наименование темы ВКР;
- Наименование академической группы студента;
- ФИО руководителя ВКР.

#### Загруженные документы:

- ВКР (научный доклад об основных результатах научно-квалификационной работы (диссертации)) (допустимые форматы **.doc**, **.docx**, и **.pdf**);



- Презентация для защиты ВКР (представлению научного доклада об основных результатах научно-квалификационной работы (диссертации)) или раздаточный (демонстрационный) материал - при наличии (.pdf);
- Справка по результатам проверки на наличие неправомерных заимствований, за исключение программ СПО (.pdf);
- Отзыв руководителя ВКР / НКР (.pdf);
- Рецензия на ВКР / НКР (для программ специалитета, магистратуры и аспирантуры) (.pdf);
- Портфолио с сайта <https://int.istu.edu/> (.pdf)

**Важно:** заполнение и загрузка документов в данные элементы обязательна и является **допуском до защиты ВКР!** Исключение составляют отдельные документы, не предусмотренные образовательной программой (справка по результатам проверки на наличие заимствований, рецензия и др.).


### **Защита ВКР (представление научного доклада об основных результатах научно-квалификационной работы (диссертации)) в системе электронного обучения ИРНИТУ**

Далее рассмотрим подробно, каким образом будет осуществляться защита ВКР студентов в системе «Электронное обучение ИРНИТУ».






**Важно:** если в курсе не создан и не настроен элемент «Конференция», то **секретарю ГЭК** необходимо обязательно его добавить и настроить:

Подробная инструкция: <https://clck.ru/NC2Fg>



Возвращаемся на стартовую страницу курса, посвященного защите ВКР и выбираем элемент «Конференция», нажав на его название:

 [Объявления](#)




## Нормативные документы

-  Положение о проведении государственной итоговой аттестации по образовательным программам высшего образования - программам бакалавриата, программам специалитета и программам магистратуры в ИРНИТУ
-  Регламент проведения государственной итоговой аттестации в ФГБОУ ВО «Иркутский национальный исследовательский технический университет» в условиях распространения коронавирусной инфекции (COVID-19)
-  Положение о проверке на объем заимствования
-  Порядок организации рецензирования ВКР/НКР в ФГБОУ ВО ИРНИТУ
-  Порядок подачи и рассмотрения апелляций

## Гос. экзамен

-  Тест
-  конференция

## Защита ВКР




-  конференция
-  ВКР
-  Документация по защите ВКР

Уважаемые студенты! Ваши дипломы можно прикрепить здесь. Для этого необходимо перейти во вкладку "Добавить запись"




После чего появится следующее окно, где необходимо перейти в редактирование настроек конференции (см.7.1)

7.1




### Marking Manager

-  0 Необходимо оценить
-  0 Оценено
-  4 Не предоставлено

---

-  Отчёт о выполнении
-  Журнал оценок
-  Список студентов

---

-  1 Студенты - не заходили 7 days
-  4 Студенты - нет ответов в течение 7 days
-  4 Студенты - оценка меньше чем 50%

### Настройки

- Управление модулем «Видеоконференция BigBlueButton»
- Редактировать настройки**
- Локально назначенные роли
- Права
- Проверить права
- Фильтры
- Разбивка по компетенциям
- Резервное копирование

## конференция

Собрание подготовлено. Сейчас Вы можете подключиться к сеансу.

[Подключиться к сеансу](#)

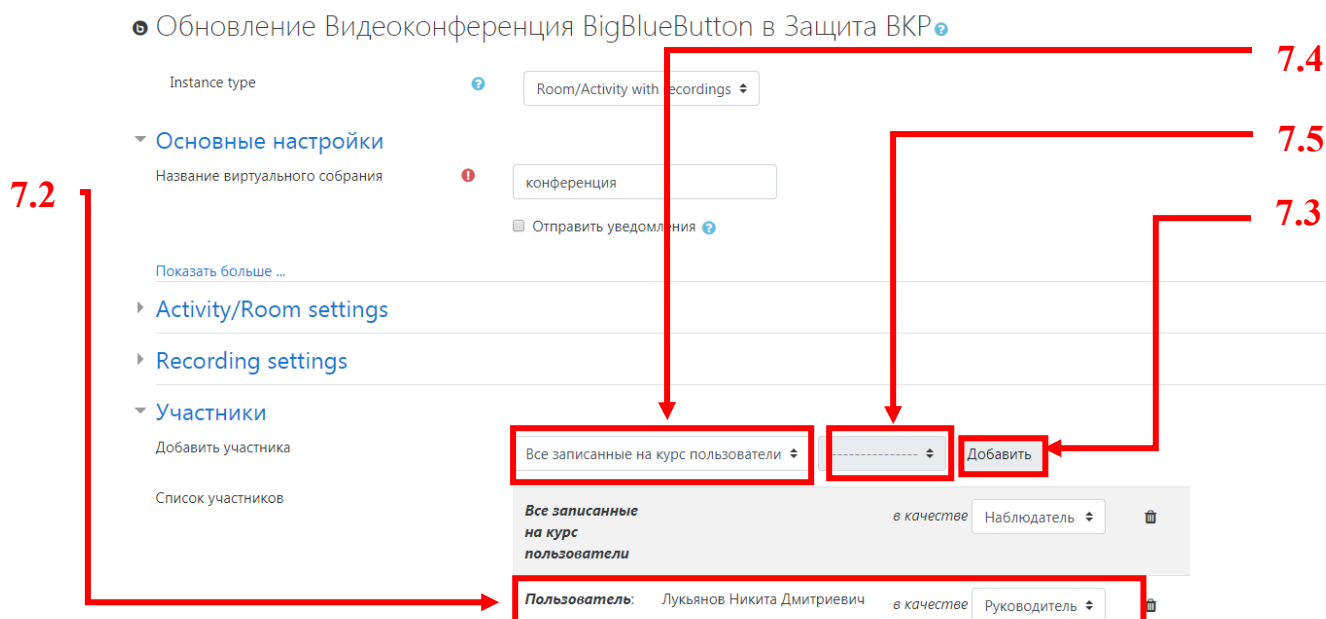
### Записи

Нет записей этого собрания.

[← конференция](#)

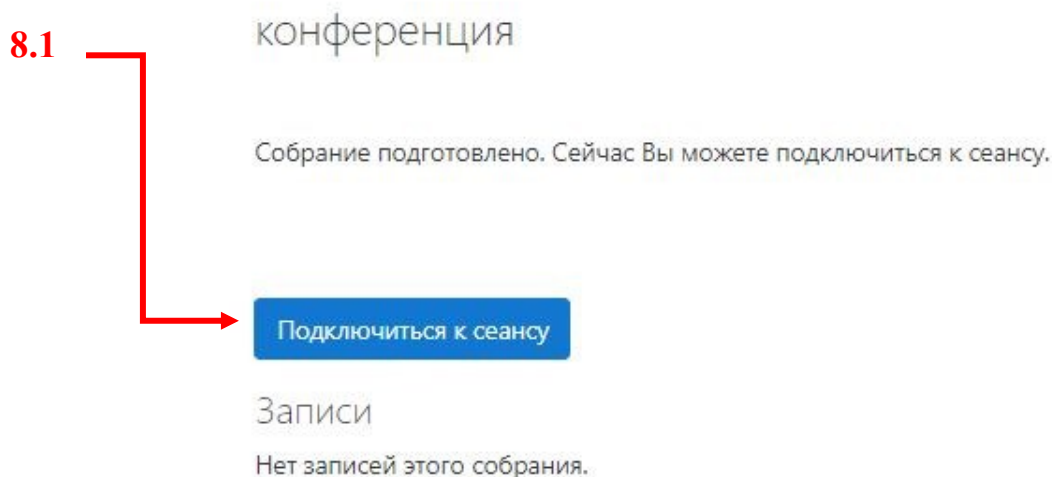
[Перейти на...](#)

В открывшемся окне необходимо убедиться, что Вам назначена роль руководителя конференции, щелкнув по вкладке «Участники» (см 7.2).



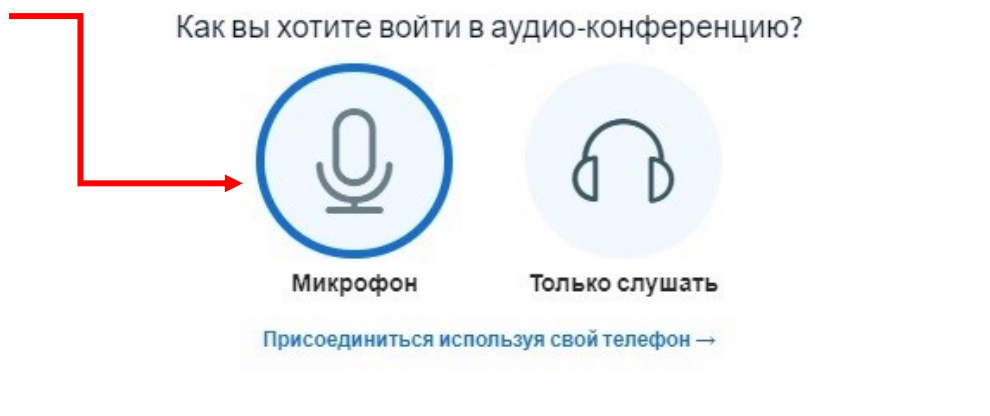
В том случае если эта роль у Вас отсутствует необходимо ее добавить, нажав на кнопку «Добавить» (см. 7.3). Предварительно необходимо поменять поле «Все записанные на курс пользователи» на «Пользователь» (поле 7.4), а в соседнем поле выбрать свое ФИО (поле 7.5). Далее Вам необходимо выбрать роль руководителя напротив всего ФИО (аналогично 7.2). После чего внизу страницы обязательно нажать кнопку «Сохранить и вернуться к курсу».

Теперь можно подключаться к конференции, нажав на ее название в курсе (см. 7), после чего в открывшемся окне необходимо нажать клавишу «Подключиться к сеансу»:



В появившейся вкладке окна подключения к конференции выбрать режим «Микрофон»:

8.2



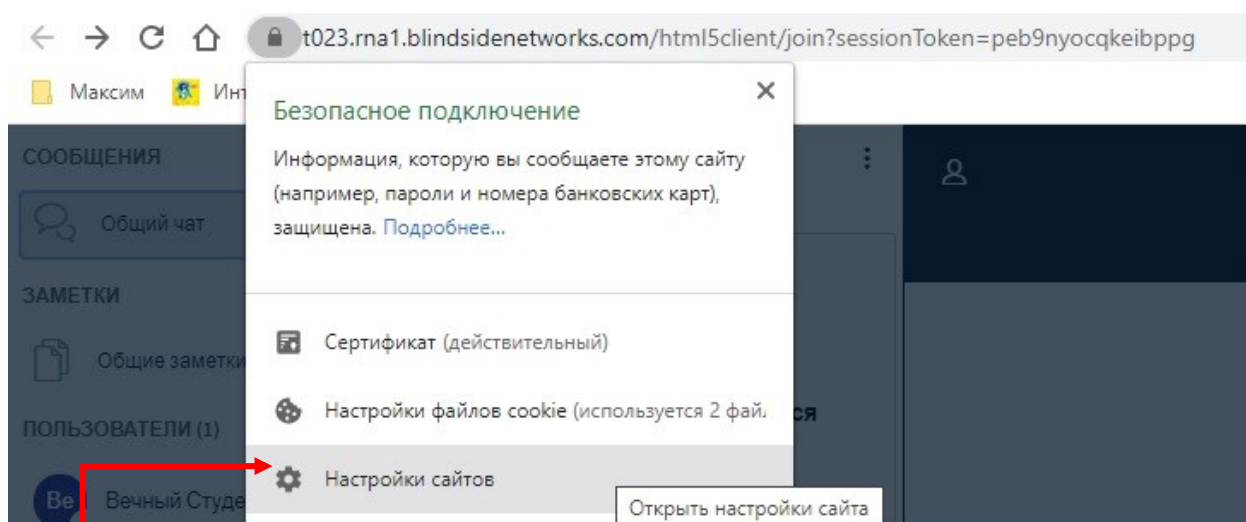
**Важно:**

Для защиты ВКР при помощи данного элемента **ОБЯЗАТЕЛЬНО** наличие следующих устройств:

- 1) Компьютер
- 2) Web-камера
- 3) Микрофон

Также в качестве устройства, сочетающего в себе все вышеперечисленное, можно использовать мобильный телефон.

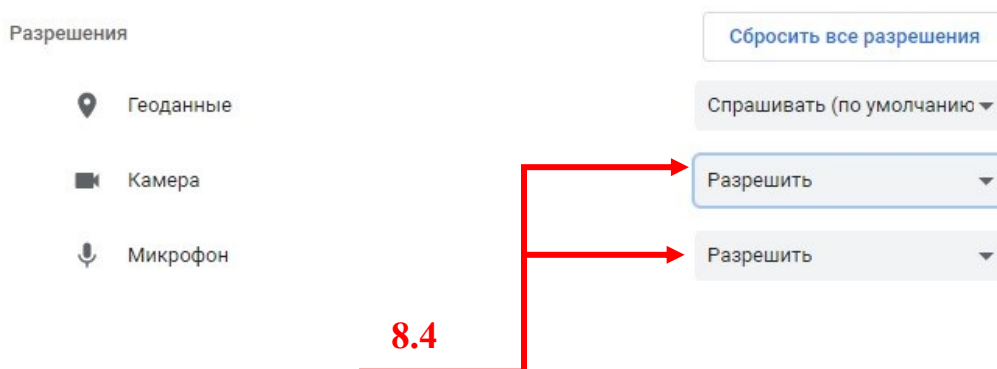
При необходимости установите настройки браузера камеры и микрофона, для этого в адресной строке открывшейся вкладки «BigBlueButton» открыть «Настройки сайтов»:



8.3

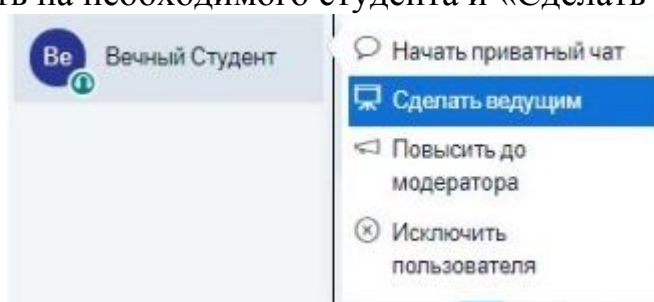
После этого в соответствующих полях установить «Разрешить»

По вопросам технической поддержки обращаться: [support@el.istu.edu](mailto:support@el.istu.edu)  
+7 (3952) 405616



**Настоятельно рекомендуем** заранее до защиты ВКР проверить корректность работы и выполнить настройки микрофона и камеры.

Чтобы студенты смогли делать демонстрацию своего экрана, необходимо нажать на необходимого студента и «Сделать ведущим»:

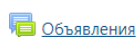


Чтобы вернуть себе права ведущего, необходимо нажать на свое ФИО и выбрать «Стать ведущим»:








Обратите внимание, что только один человек может быть ведущим и осуществлять демонстрацию экрана.

По окончании процедуры защиты ВКР **всем членам ГЭК** необходимо **ОБЯЗАТЕЛЬНО** зайти в элемент «ВКР» и нажать на его название:





## Нормативные документы




-  Положение о проведении государственной итоговой аттестации по образовательным программам высшего образования - программам бакалавриата, программам специалитета и программам магистратуры в ИРНИТУ
-  Регламент проведения государственной итоговой аттестации в ФГБОУ ВО «Иркутский национальный исследовательский технический университет» в условиях распространения коронавирусной инфекции (COVID-19)
-  Положение о проверке на объем заимствования
-  Порядок организации рецензирования ВКР/НКР в ФГБОУ ВО ИРНИТУ
-  Порядок подачи и рассмотрения апелляций

9.1

## Гос. экзамен

-  Тест
-  конференция

## Защита ВКР

-  конференция
-  ВКР
-  Документация по защите ВКР

Уважаемые студенты! Ваши дипломы можно прикрепить здесь. Для этого необходимо перейти во вкладку "Добавить запись"

После этого будет открыто следующее окно:




## ВКР

Видимые группы: Все участники

Просмотр списка    Просмотр по одной записи    Поиск    Добавить запись    Экспортировать    Шаблоны    Поля    Предусстановки

Записей на странице: 10    Найти:    Сортировать по: Время добавления    По возрастанию    ☐ Расширенный поиск    Сохранить настройки

Ниже представлены все работы, предоставленные студентами

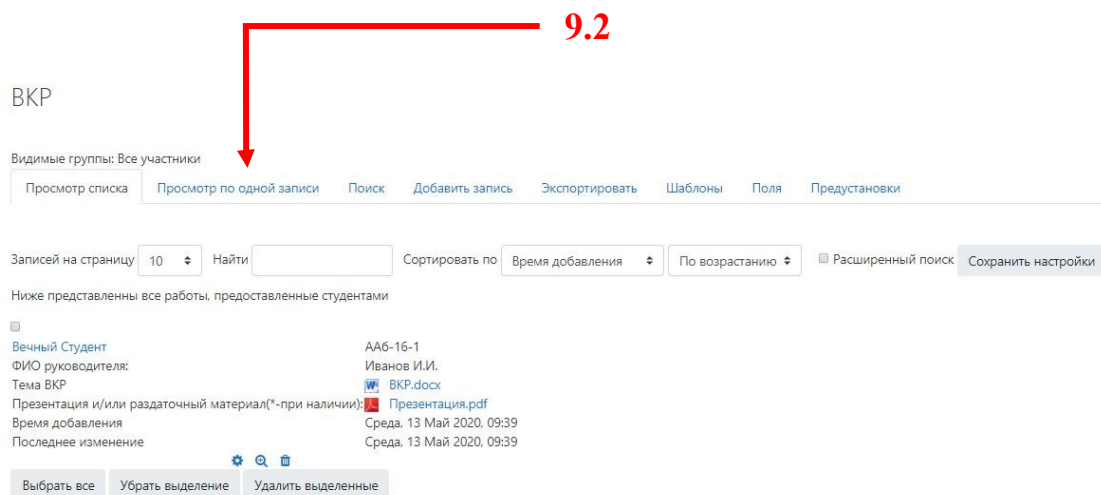
 Вечный Студент	АА6-16-1
ФИО руководителя:	Иванов И.И.
Тема ВКР	 ВКР.docx
Презентация и/или раздаточный материал(*-при наличии):	 Презентация.pdf
Время добавления	Среда, 13 Май 2020, 09:39
Последнее изменение	Среда, 13 Май 2020, 09:39

Выбрать все    Убрать выделение    Удалить выделенные

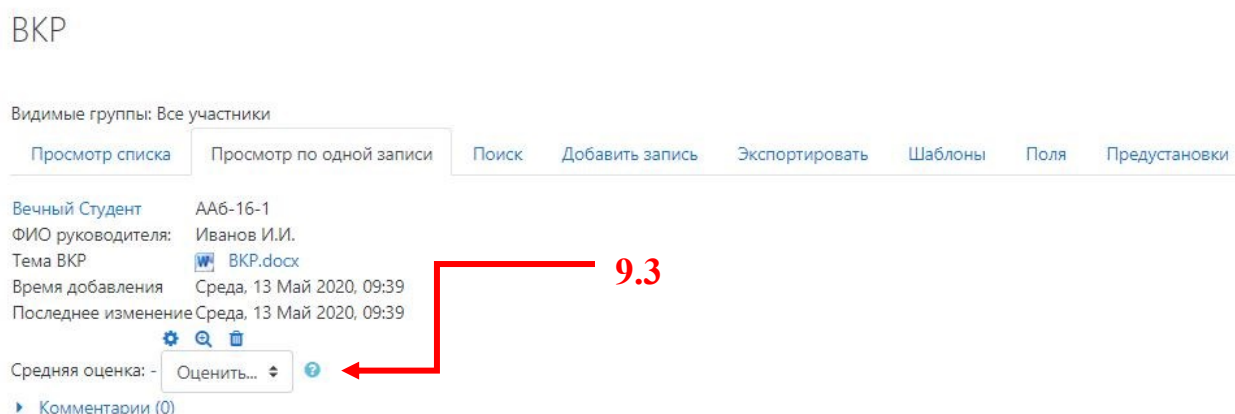


По вопросам технической поддержки обращаться: [support@el.istu.edu](mailto:support@el.istu.edu)  
+7 (3952) 405616

Здесь необходимо перейти в режим «Просмотр по одной записи»



Далее **всем членам ГЭК** необходимо **каждому студенту** поставить оценку по защите ВКР. Для этого в нижней части окна выбрать поле «Средняя оценка» и оценить по шкале от 0 до 5:



Для этого нажимаем на поле «Оценить» и выбираем соответствующее значение в предложенном списке шкалы.

