

Инструкция для заведующего кафедрой (руководителя подразделения) и по работе в системе «Электронное обучение ИРНИТУ» при проведении государственной итоговой аттестации:
государственного экзамена, защите выпускных квалификационных работ, представлению научного доклада об основных результатах научно-квалификационной работы (диссертации)

Уважаемые коллеги!

В системе «Электронное обучение ИРНИТУ» Вы можете ознакомиться с ВКР студентов и основными документами, необходимыми для проведения процедуры защиты ВКР (представлению научного доклада об основных результатах научно-квалификационной работы (диссертации)). Проверить корректность заполненных сведений, комплектность загруженных документов, а также принять решение о возможности допуска студента к защите ВКР (представлению научного доклада об основных результатах научно-квалификационной работы (диссертации)).

Для этого необходимо пройти по ссылке:

<https://el.istu.edu/login/index.php>

После чего ввести данные своей учетной записи (логин и пароль) в соответствующих полях и нажать клавишу «Вход»:

Электронное обучение ИРНИТУ

1
2
3

Логин / E-mail

Пароль

Запомнить меня

Вход

Забыли логин или пароль?

Вашем браузере должен быть разрешен прием cookies

Добро пожаловать!

Регистрация в системе:

[Инструкция для студентов.](#)

[Инструкция для преподавателей.](#)

Не можете войти на сайт? Введите логин (номер зачетки) или email по ссылке чтобы восстановить пароль (даже если вы не помните, вы могли входить на сайт раньше).

Посетите сайт Центра электронного обучения

Установите мобильное приложение Moodle

По вопросам технической поддержки обращаться: support@el.istu.edu
+7 (3952) 405616

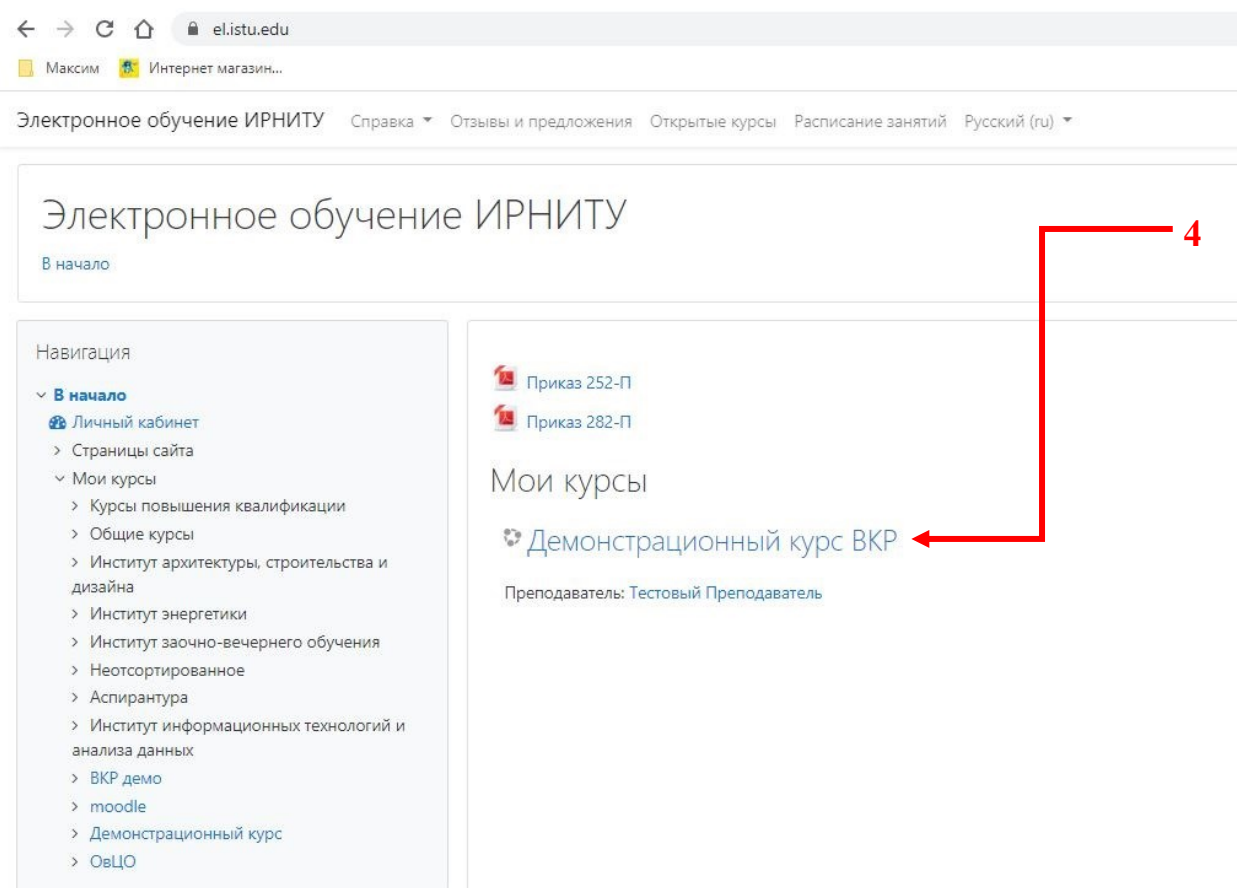
Подробную инструкцию по первичной регистрации в системе Вы можете найти по ссылке: <https://clck.ru/NCwhD>.

Обратите внимание, что данная инструкция подходит только для ПЕРВИЧНОЙ регистрации. В случае, если Вы уже посещали сайт «Электронного обучения ИРНИТУ», для авторизации необходимо использовать пароль, который Вы указывали ранее при регистрации.

Если пароль Вами был утерян, можно восстановить доступ к системе следующим способом: https://el.istu.edu/login/forgot_password.php

После успешной авторизации в системе на главной странице Вашего личного кабинета во вкладке «Мои курсы» необходимо найти курс по защите ВКР того направления подготовки, секретарем ГЭК которого Вы являетесь:

Например,



Для Вашего удобства курс по защите ВКР будет располагаться приоритетным в списке курсов, на которые Вы зачислены. В противном случае необходимо проверить весь список Ваших курсов, пролистав страницу или обратиться в службу поддержки по телефону 405616 или на электронную почту support@el.istu.edu.

После того, как Вы нашли нужный курс по защите ВКР, необходимо перейти непосредственно на сам курс, для этого нажмите на его название.

Ниже приведена примерная структура курса – она может отличаться в зависимости от направления подготовки. Среди всех элементов наиболее важными являются:



С помощью этого элемента Вы можете ознакомиться с ВКР (научный доклад об основных результатах научно-квалификационной работы (диссертации))



При помощи данного элемента, согласно графику, будет проходить защита ВКР (представление научного доклада об основных результатах научно-квалификационной работы (диссертации))

Рассмотрим каждый элемент более подробно в соответствии с логикой проведения процедуры защиты ВКР.

Так, лицом, ответственным за нормоконтроль, осуществляется проверка ВКР и ее согласование с заведующим кафедрой. Здесь Вы можете скачать и просмотреть ВКР и презентацию при необходимости, а также принять решение о допуске обучающегося к процедуре защиты ВКР.

1. Вам как заведующему кафедрой (руководителю подразделения) необходимо зачислить в курс всех нормоконтролеров (руководителей ВКР). Студентов зачислять не нужно, Центр электронного обучения зачислит их автоматически. Для зачисления преподавателей на курс необходимо в блоке «Настройки» щелкнуть по строке «Пользователи» и выбрать строку «Записанные на курс пользователи»

The screenshot displays the course management interface. On the left, the 'Настройки' (Settings) menu is open, with 'Управление курсом' (Course Management) selected. Under 'Управление курсом', the 'Записанные на курс пользователи' (Users enrolled in the course) option is highlighted with a red rectangle. The main content area shows 'Нормативные документы' (Normative documents) with a list of links related to the VCR defense procedure. Below this, contact information for the responsible person is provided. At the bottom, there are sections for 'Гос. экзамен' (State exam) and 'Защита ВКР' (VCR defense), each with a 'конференция' (conference) icon.

После чего нажать на кнопку «Запись пользователей на курс», расположенную в правой части страницы. Далее в поле выбора пользователя ввести Фамилию преподавателя, которого необходимо прикрепить к курсу (см. 4.1) и выбрать его из выпадающего списка.

Важно: если Вы не можете найти в выпадающем списке нужного человека, то тогда в поле выбора пользователя необходимо ввести данные в следующем порядке Имя Отчество Фамилия. Также необходимо указать роль Преподавателя для зачисляемого пользователя (см. 4.2)

Запись пользователей на курс ×

Настройка зачисления на курс

Выберите пользователей

4.1 → ✕ **Лукьянов Никита Дмитриевич**

Выберите глобальные группы

Ничего не выбрано

4.2 → **Преподаватель**

Назначить роль

[Показать больше ...](#)






[Записать выбранных пользователей и глобальные группы](#) [Отмена](#)

Важно: Некоторые пользователи имеют несколько учетных записей (например, являются магистрантами и преподавателями одновременно), поэтому на курс необходимо зачислять обе учетных записи.

2. Необходимо осуществить нормоконтроль и допустить студента до защиты. Для этого на стартовой странице курса по защите ВКР необходимо выбрать элемент «ВКР», где необходимо нажать на его название (см. 5.1):



Объявления

Нормативные документы




-  Положение о проведении государственной итоговой аттестации по образовательным программам высшего образования - программам бакалавриата, программам специалитета и программам магистратуры в ИРНИТУ
-  Регламент проведения государственной итоговой аттестации в ФГБОУ ВО «Иркутский национальный исследовательский технический университет» в условиях распространения коронавирусной инфекции (COVID-19)
-  Положение о проверке на объем заимствования
-  Порядок организации рецензирования ВКР/НКР в ФГБОУ ВО ИРНИТУ
-  Порядок подачи и рассмотрения апелляций

5.1

Гос. экзамен

-  Тест
-  конференция

Защита ВКР

-  конференция
-  ВКР
-  Документация по защите ВКР

Уважаемые студенты! Ваши дипломы можно прикрепить здесь. Для этого необходимо перейти во вкладку "Добавить запись"

После этого будет открыто окно со всеми загруженными студенческими записями. Рассмотрим данную процедуру на примере загрузки ВКР любым студентом.

Для этого переходим во вкладку «Просмотр по одной записи» (см. 5.2)

5.2

Видимые группы: Все участники

Просмотр списка

Просмотр по одной записи

Поиск


Добавить запись

Экспортировать

Шаблоны

Поля

Предустановки

Вечный Студент	АА6-16-1
ФИО руководителя:	Иванов И.И.
Наименование Вашей ВКР	 ВКР (пример).docx
Время добавления	Вторник, 12 Май 2020, 12:35
Последнее изменение	Вторник, 12 Май 2020, 12:35



Средняя оценка: -

Оценить...



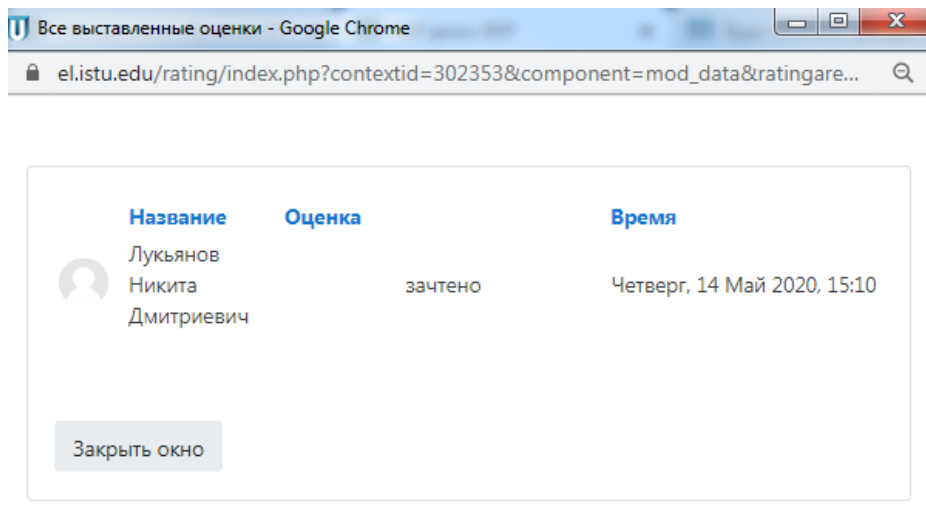
Комментарии (0)

Важно: если в поле записи студента присутствует красная заливка, то это означает, что нормоконтролер (руководитель) еще не проверил данную работу, либо у него есть к ней замечания.

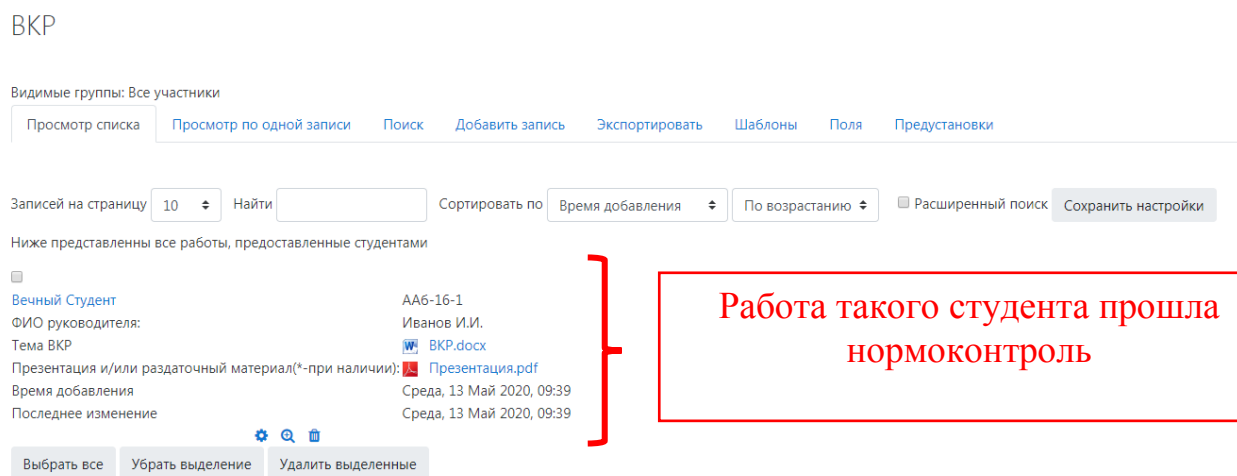
Здесь Вы можете скачать и просмотреть загруженную студентом ВКР (презентацию или раздаточный (демонстрационный материал), при необходимости), после чего выполнить одно из следующих действий:

По вопросам технической поддержки обращаться: support@el.istu.edu
+7 (3952) 405616

1. Убедится в том, что нормоконтролер ознакомился с данной работой и допустил её к защите. Для этого необходимо в поле «Средняя оценка», щелкнуть на слово «Зачтено» (см 5.3) и в открывшемся окне увидеть кто из преподавателей осуществлял нормоконтроль и допустил работу к защите.



Если студент допущен, поле его сведений примет следующий вид (система уберет красную заливку фона):



2. Осуществить нормоконтроль, если это входит в Ваши обязанности, и допустить обучающегося к защите.

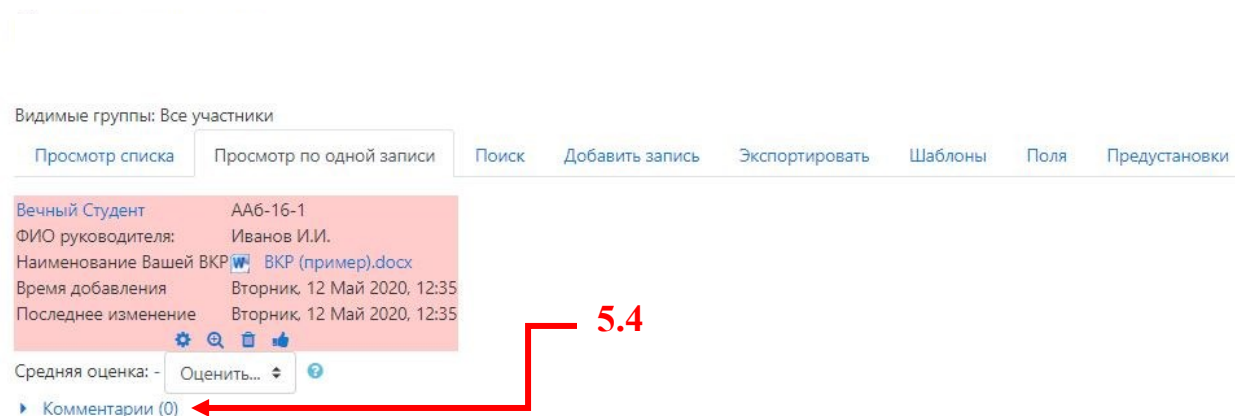
Для этого в нижней части окна необходимо нажать на символ «👍»:



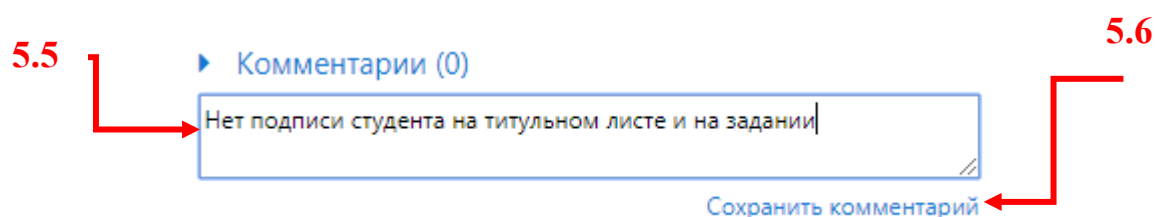
По вопросам технической поддержки обращаться: support@el.istu.edu
+7 (3952) 405616

3. Отправить документы для защиты ВКР на доработку, обязательно оставив комментарий, где указать, что конкретно подлежит исправлению.

Для этого нужно выбрать запись со сведениями и документами нужного студента и в нижней части окна нажать «Комментарии» (см. 5.4):

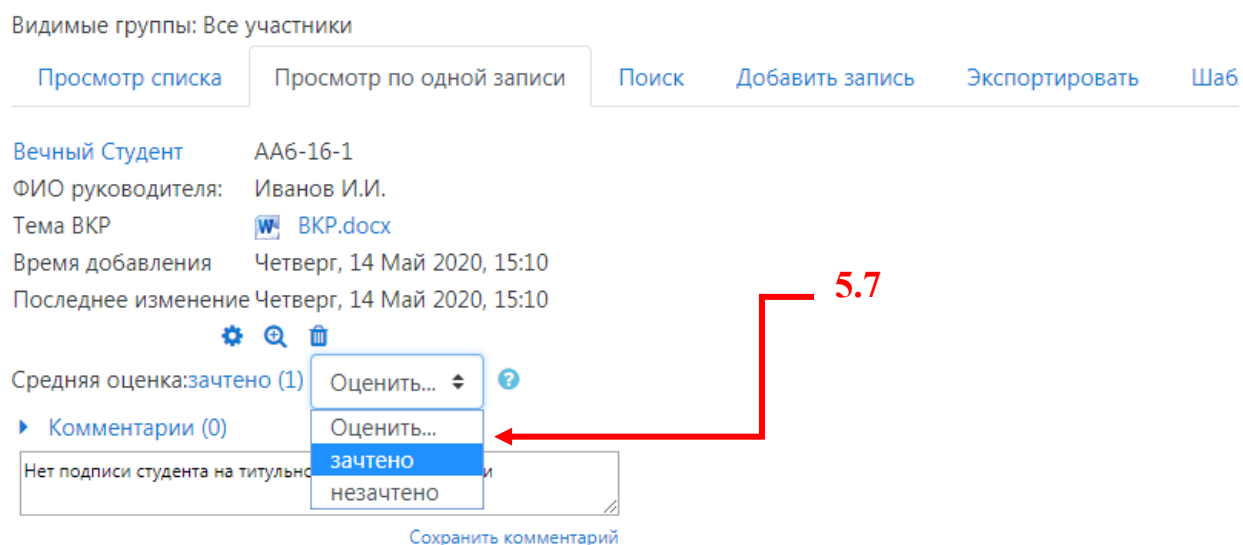


В открывшемся поле необходимо указать на необходимость исправлений (см. 5.5). Например,



После чего нажать «Сохранить комментарий» (5.6).


4. Допустить обучающегося в защите. Для этого необходимо выставить оценку «Зачтено» в поле «Средняя оценка» (см. 5.7)








Далее Вы можете ознакомиться со всеми остальными документами по защите ВКР. **Важно:** ответственным за проверку документов (Отзыв руководителя, портфолио и т.д.) является секретарь ГЭК.

По вопросам технической поддержки обращаться: support@el.istu.edu
+7 (3952) 405616



Для просмотра документов по защите выберите элемент «Документация по защите ВКР» и нажмите на его название (см. 6.1):

 [Объявления](#)




Нормативные документы

-  Положение о проведении государственной итоговой аттестации по образовательным программам высшего образования - программам бакалавриата, программам специалитета и программам магистратуры в ИРНИТУ
-  Регламент проведения государственной итоговой аттестации в ФГБОУ ВО «Иркутский национальный исследовательский технический университет» в условиях распространения коронавирусной инфекции (COVID-19)
-  Положение о проверке на объем заимствования
-  Порядок организации рецензирования ВКР/НКР в ФГБОУ ВО ИРНИТУ
-  Порядок подачи и рассмотрения апелляций

Гос. экзамен

-  Тест
-  конференция

Защита ВКР

-  конференция
-  ВКР
-  **Документация по защите ВКР**

Уважаемые студенты! Ваши дипломы можно прикрепить здесь. Для этого необходимо перейти во вкладку "Добавить запись"

Если секретарь ГЭК проверил комплектность и правильность заполнения документов то, поле его сведений примет следующий вид (система уберет красную заливку фона):

Документация по защите ВКР

Уважаемые студенты! Ваши дипломы можно прикрепить здесь. Для этого необходимо перейти во вкладку "Добавить запись"

Видимые группы: Все участники

[Просмотр списка](#) [Просмотр по одной записи](#) [Поиск](#) [Добавить запись](#) [Экспортировать](#) [Шаблоны](#) [Поля](#) [Предустановки](#)

Запись одобрена

Вечный Студент

ФИО руководителя:

Наименование ВКР

Справка по результатам проверки на наличие неправомерных заимствований (*-при наличии):  [Справка Антиплагиат.pdf](#)

Презентация и/или раздаточный материал (*-при наличии)

Отзыв руководителя:

Рецензия (для программ специалитета, магистратуры и аспирантуры):

Портфолио:

Иное:


Время добавления


Последнее изменение

ААБ-16-1

Иванов И.И.

 [Отзыв.pdf](#)

 [Рецензия.pdf](#)

 [Портфолио.pdf](#)

 [Справки о внедрении.pdf](#)

Среда, 13 Май 2020, 12:42

Среда, 13 Май 2020, 12:42

Средняя оценка: -

[Оценить...](#)

► [Комментарии \(0\)](#)

Примечания к сведениям и документам, подлежащим заполнению и загрузки студентами в элементах «ВКР» и «Документация по защите ВКР»:

Сведения:

- Наименование темы ВКР;
- Наименование академической группы студента;
- ФИО руководителя ВКР.

Загруженные документы:

- ВКР (научный доклад об основных результатах научно-квалификационной работы (диссертации)) (допустимые форматы **.doc**, **.docx**, и **.pdf**);
- Презентация для защиты ВКР (представлению научного доклада об основных результатах научно-квалификационной работы (диссертации)) или раздаточный (демонстрационный) материал - при наличии (**.pdf**);
- Справка по результатам проверки на наличие неправомерных заимствований, за исключение программ СПО (**.pdf**);
- Отзыв руководителя ВКР / НКР (**.pdf**);
- Рецензия на ВКР / НКР (для программ специалитета, магистратуры и аспирантуры) (**.pdf**);
- Портфолио с сайта <https://int.istu.edu/> (**.pdf**)

Важно: заполнение и загрузка документов в данные элементы обязательна и является **допуском до защиты ВКР!** Исключение составляют отдельные документы, не предусмотренные образовательной программой (справка по результатам проверки на наличие заимствований, рецензия и др.).